

Dokumenten Verwaltung

Dokumentenwarteschlange

Zugang über **DEXPRO eInvoice Einrichtung** → **Dokumentenwarteschlange**

DEXPRO eInvoice Belegwarteschlange

✓ Gespeichert

Verwalten

Ausgewählte verarbeiten

Status anzeigen

Quellbeleg anzeigen

Prozessprotokoll anzeigen

Weitere Optionen

Lfd.Nr. ↑	XRechnung Belegart	Quelle Tabellen Nr.	Quelle System-ID	Sendeprofil	Erstellt am	Debitor/Kreditor Nr.	Belegnr.	Status
→ 1	380	112	{619fbcc-3042-f011-be59-002248d478e2}	XRechnung XML	05.06.2025 19:16	10000	GVKR103001	Gesendet

Angezeigte Spalten:




- **Lfd. Nr.:** Eindeutiger Bezeichner
- **Belegart:** Art des Dokuments (Rechnung, Gutschrift, usw.)
- **Belegnr.:** Business Central Belegnummer
- **Debitor/Kreditor Nr.:** Handelspartner
- **Status:** Aktueller Bearbeitungsstand
- **Erstellungszeitstempel:** Eintragungszeit in der Warteschlange
- **Sende Profil:** Zu erzeugendes Format

Verfügbare Aktionen:




- **Prozess:** Manuelles Auslösen der Verarbeitung
- **Status zurücksetzen:** Fehlgeschlagene Artikel zurücksetzen
- **Löschen:** Aus der Warteschlange entfernen


Prozess Log

Überwachung aller Systemaktivitäten über **DEXPRO eInvoice Einrichtung** → **Prozess Log**

Verwalten

	Lfd.Nr. ↑		Datum und Uhrzeit	Benutzer-ID	Prozessschritt	Nachricht	Ist Fehl...
→	1		05.06.2025 19:17	BERND.FED...	Job Queue Start	Starten des Prozesses für die e...	<input type="checkbox"/>
	2		05.06.2025 19:17	BERND.FED...	Process Entries	Die Verarbeitung von Einträge...	<input type="checkbox"/>
	3		05.06.2025 19:17	BERND.FED...	Process Entry	Eintrag in der Verarbeitungswa...	<input type="checkbox"/>
	4		05.06.2025 19:17	BERND.FED...	Queue Processing Entry 1	Verarbeitung für Beleg GVKR1...	<input type="checkbox"/>
	5		05.06.2025 19:17	BERND.FED...	Validation	Validieren des Warteschlangen...	<input type="checkbox"/>
	6		05.06.2025 19:17	BERND.FED...	Status	Sicherstellen, dass ein Statusda...	<input type="checkbox"/>
	7		05.06.2025 19:17	BERND.FED...	Queue Processing Entry 1	Starting email preparation	<input type="checkbox"/>
	8		05.06.2025 19:17	BERND.FED...	Queue Processing Entry 1	Email sent successfully	<input type="checkbox"/>
	9		05.06.2025 19:17	BERND.FED...	Queue Processing Entry 1	Verarbeitung erfolgreich abges...	<input type="checkbox"/>
	10		05.06.2025 19:17	BERND.FED...	Process Entries	Abgeschlossene Verarbeitung ...	<input type="checkbox"/>
	11		05.06.2025 19:17	BERND.FED...	Process Entries	Die Verarbeitung von Einträge...	<input type="checkbox"/>
	12		05.06.2025 19:17	BERND.FED...	Process Entries	Abgeschlossene Verarbeitung ...	<input type="checkbox"/>
	13		05.06.2025 19:17	BERND.FED...	Cleanup Start	Aufräumen alter Einträge starten	<input type="checkbox"/>
	14		05.06.2025 19:17	BERND.FED...	Cleanup End	Finished cleanup of old entries	<input type="checkbox"/>
	15		05.06.2025 19:17	BERND.FED...	Job Queue End	Abgeschlossener Prozess der e...	<input type="checkbox"/>

Aufgezeichnete Informationen:

- Zeitstempel der Verarbeitungen
- Status Erfolg/Misserfolg
- Fehlermeldungen
- Belegdetails