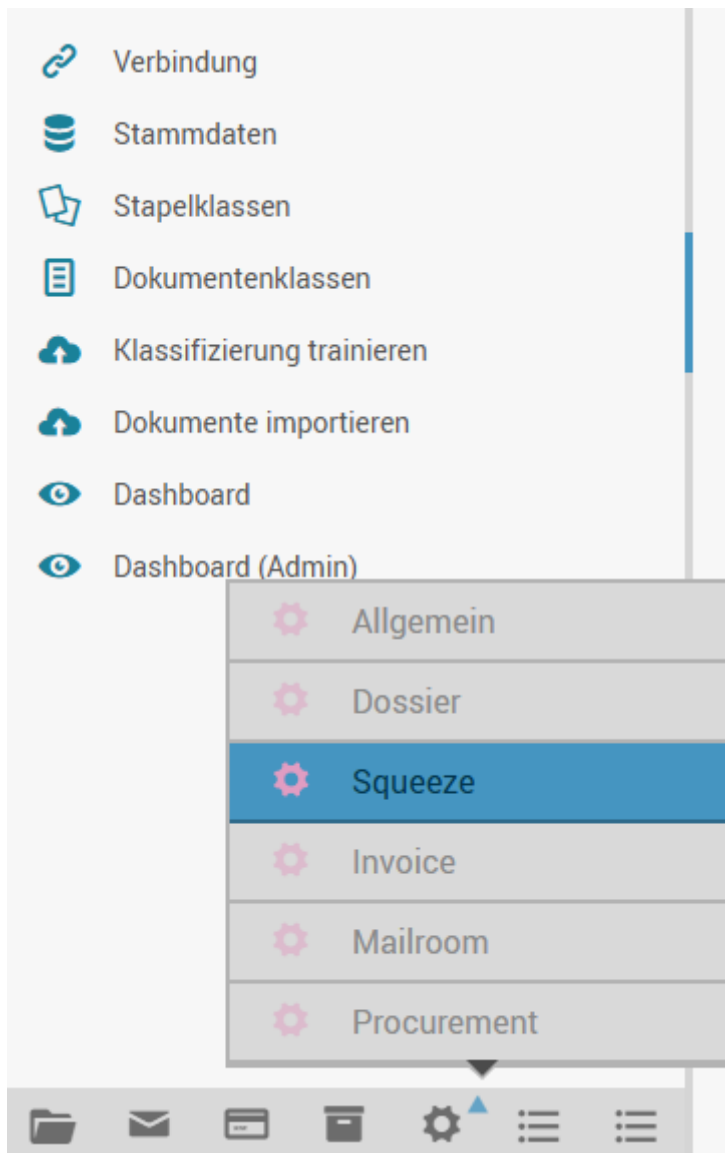










# Übersicht

Im Fenster Squeeze unter Administration können die Einstellung zu Squeeze konfiguriert werden. Es kann die Verbindung zu Squeeze geprüft werden, Stammdaten eingesehen werden und Stapelklassen und Dokumentenklassen verwaltet werden. Außerdem gibt es die Möglichkeit Klassifizierungen zu trainieren und Dokumente zu importieren.



Zusätzlich kann das Squeeze Dashboard eingesehen werden, um Dokumente und deren Status in Squeeze einzusehen.

 Neue Dokumente: 0	 Klassifikationstraining: 0
 Bildaufbereitung: 0	 Texterkennung: 0
 Klassifikation: 0	 Extraktion: 0
 Validierung: 0	 Archiv: 749

---

Revision #3

Created 5 September 2024 06:47:06 by Philipp Hall

Updated 5 September 2024 13:41:12 by Philipp Hall